



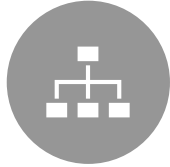
FORTBILDUNG EDUVIDUAL

8.10.2020

Mag.^a Daniela Uranitsch



KURS ERSTELLEN



STRUKTUR SCHAFFEN
(LAYOUT)



ONLINE CLASSROOM
EINRICHTEN
(VIDEOKONFERENZ)



AUFGABEN ERSTELLEN



DOKUMENTE HOCHLADEN
(STUDIERENDENORDNER)

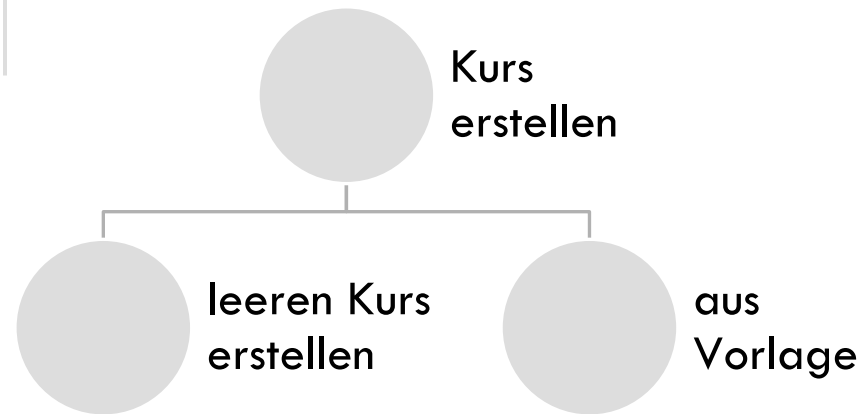


WISSEN TESTEN



BEWERTEN

ÜBERBLICK



The screenshot shows the "Kurs erstellen" (Create Course) form. The left sidebar contains a menu with the following items: "Überblick", "Kurs erstellen" (highlighted with a yellow arrow), "Meine Schulen", "Kalender", "eduTube", and "Ressourcenkatalog". The main content area has a header "Kurs erstellen" and a breadcrumb trail "Überblick / Startseite / Kurs erstellen". The form fields are as follows:

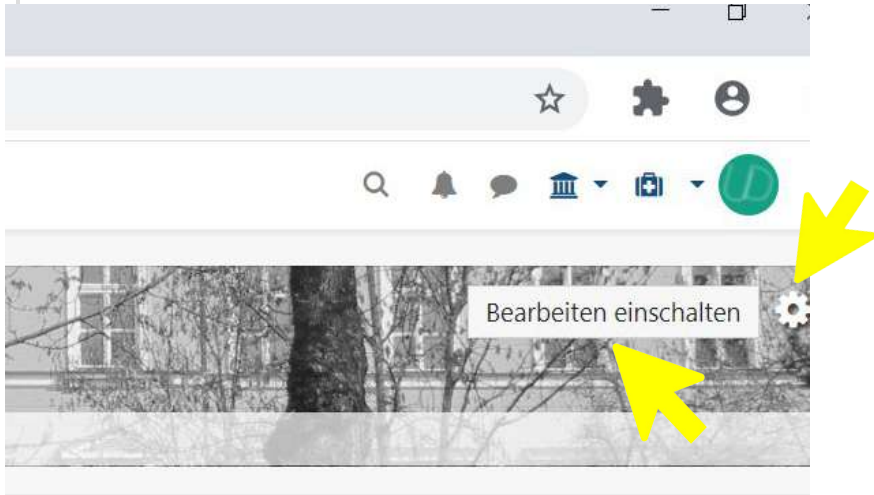
- Schule:** (201016) Europagymnasium Klagenfurt
- Gegenstand:** --- (with a red information icon)
- Klasse:** (with a red information icon)
- Kursbezeichnung:** (empty text field)
- Zusatzinfo:** (empty text field)
- Aktion:** ☒ Leeren Kurs erstellen, ☐ Aus einer Vorlage erstellen, ☐ Aus einer Sicherung wiederherstellen

A yellow arrow points to the "Leeren Kurs erstellen" radio button. At the bottom right, there is a button labeled "Erstellen".

KURS ERSTELLEN



1. Bearbeiten einschalten und Einstellungen wählen



2. Einstellungen bearbeiten



LAYOUT WÄHLEN



3. Kursformat wählen

▼ Kursformat

Format



Ein-Themen-Format



Verborgene Abschnitte



Buttons format

Ausklappbares Themenformat



Tableiste verbergen



Grid Format

Ein-Themen-Format

Darstellung von Abschnitt 0



Einzelaktivität

Soziales Format

Beschreibung als Zusammenfassung verwenden



Kachelformat

Themenformat



Icons von Ressourcen in der Beschreibung anzeigen

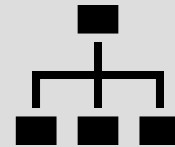



Wochenformat

Nein



LAYOUT WÄHLEN



Ein-Themen-Format

The screenshot shows a web page for 'Englisch 1. Klasse test'. The header includes a breadcrumb trail: 'Überblick / Europagymnasium Klagenfurt / Englisch / 1. Klasse /'. Below the header is a section titled 'Ankündigungen' with a speech bubble icon. The main content area features two topics: 'Thema 1' and 'Thema 2'. Each topic has a blue button below it that says 'Für Teilnehmer/innen verborgen'.

Wochenformat

The screenshot shows a web page for 'Englisch 1. Klasse test' with a weekly format. The header includes a breadcrumb trail: 'Überblick / Europagymnasium Klagenfurt / Englisch / 1. Klasse / Englisch 1. Klasse test'. Below the header is a section titled 'Ankündigungen' with a speech bubble icon. The main content area features two time periods: '1. September - 7. September' and '8. September - 14. September'. Each period has a blue button below it that says 'Für Teilnehmer/innen verborgen'.

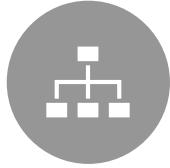
aus Vorlage

The screenshot shows a web page for 'Mathematik 4. Klasse 4e'. The header includes a breadcrumb trail: 'Überblick / Europagymnasium Klagenfurt / Mathematik / 4. Klasse / Mathematik 4. Klasse 4e'. Below the header is a navigation bar with four tabs: 'Allgemeines', 'Schulübungen', 'Hausübungen', and 'Sonstiges'. The 'Allgemeines' tab is selected. Below the navigation bar is a section titled 'Austausch' with a speech bubble icon. The main content area features a forum post titled 'Forum zum allgemeinen Austausch für alle!'.

LAYOUT BEISPIELE



KURS ERSTELLEN



STRUKTUR SCHAFFEN
(LAYOUT)



ONLINE CLASSROOM
EINRICHTEN
(VIDEOKONFERENZ)



AUFGABEN ERSTELLEN



DOKUMENTE HOCHLADEN
(STUDIERENDENORDNER)



WISSEN TESTEN



BEWERTEN

ÜBERBLICK

Teams

- (-) Account muss angelegt werden

Jitsi

- (-) Verbindung bei großen Konferenzen
- (-) Bildqualität
- (+) keine Registrierung
- (+) Datenschutz

BigBlueButton

- (-) Tonqualität
- (+) Datenschutz

ONLINE KLASSENZIMMER



Ankündigungen

Beurteilung

English_7d

Bearbeiten

Bearbeiten

Bearbeiten


Aktivität oder Material anlegen

ONLINE CLASSROOM

English_7d





















































































Bearbeiten

Aktivität oder Material anlegen



JITSI EINRICHTEN



 	 	 	 	 	 
 Buch  	 Chat  	 ConfMan  	 Datei  	 Datenbank  	 Dialog  
 E-Voting  	 EduTube Inhalt  	 Externes Tool  	 Feedback  	 Fortschrittsliste  	 Forum  
 Fragen entwickeln  	 Freie Gruppeneinteilung  	 Gegenseitige Beurteilung  	 GeoGebra  	 Glossar  	 Gruppenwahl  
 HotPot  	 Interaktiver Inhalt  	 JazzQuiz  	 Jitsi  	 Journal  	 Lektion  

JITSI EINRICHTEN



🔗 Jitsi zu 'ONLINE CLASSROOM' hinzufügen?

▶ [Alles aufklappen](#)

▼ Allgemeines

Sitzungsname



- Sie müssen hier einen Wert eingeben.

Beschreibung

↵

A ▾

B

I

☰

☰

🔗

🔄

👤

📄

🖼️

📎


📄

🎤

📹

H-P

☐ Beschreibung im Kurs zeigen ?



Namen eingeben!

JITSI EINRICHTEN



▼ Verfügbarkeit

Start der Videokonferenz

3

Oktober

2020

23

06



☐ Aktivieren

Verfügbarkeit aktivieren

Vor der Startzeit Zugang
erlauben? (Angabe in
Minuten)

5

▸ Weitere Einstellungen

▸ Voraussetzungen

▸ Aktivitätsabschluss

▸ Tags

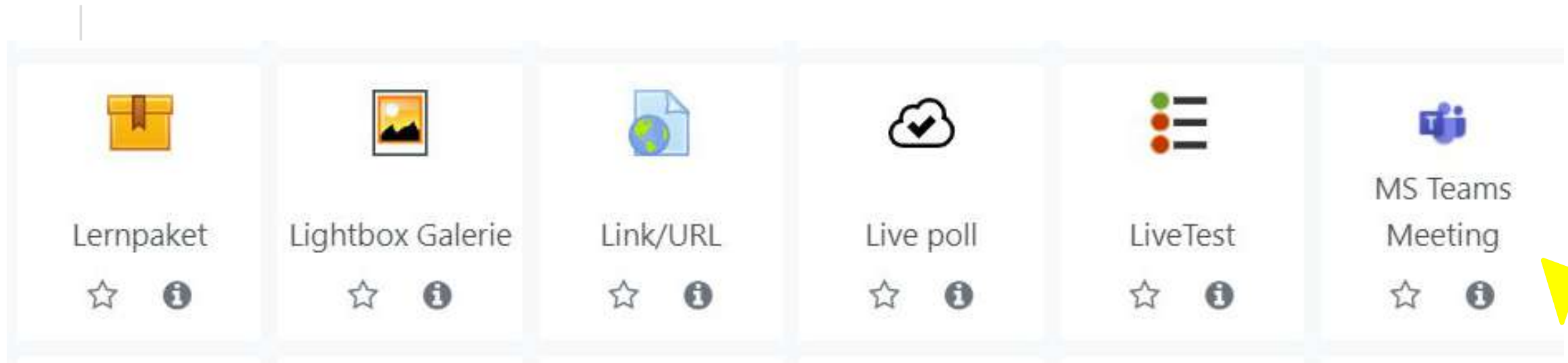
Speichern und zum Kurs

Speichern und anzeigen

Abbrechen

JITSI EINRICHTEN





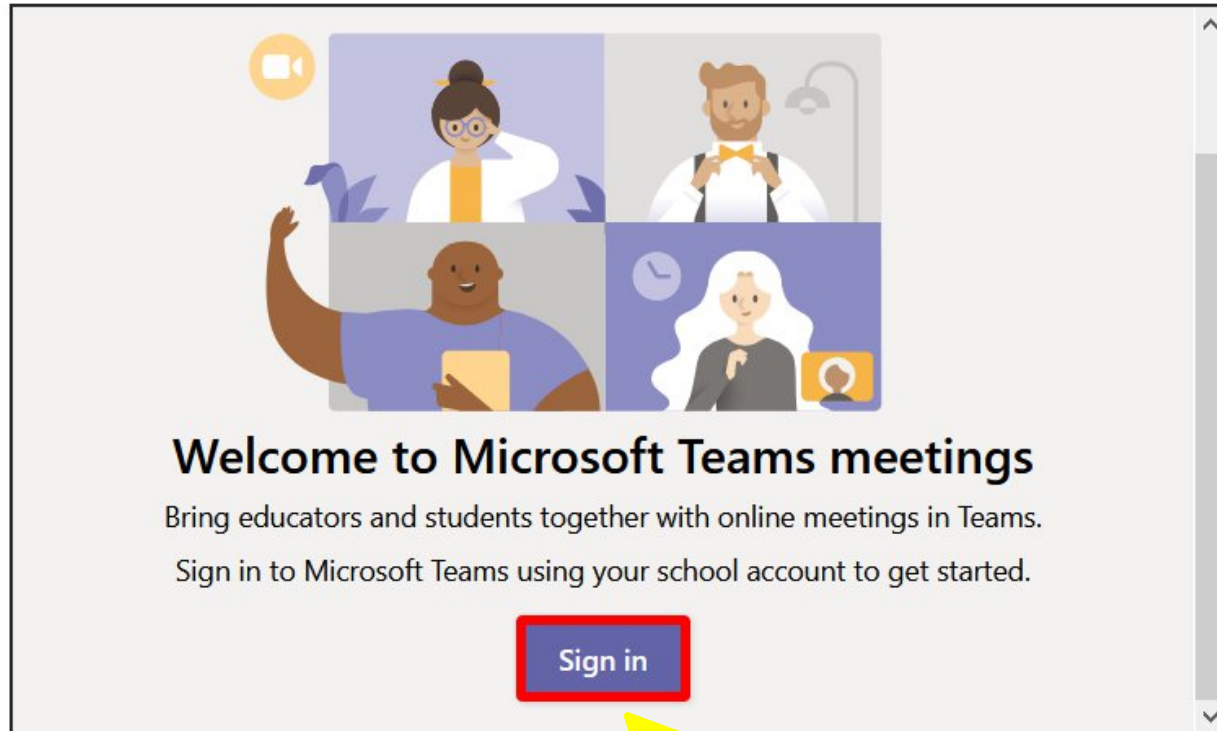
TEAMS EINRICHTEN



Ein Teams-Meeting erstellen



Ein Teams-Meeting erstellen



Ihre Meeting-URL

TEAMS EINRICHTEN



Ein Teams-Meeting erstellen



Ein Teams-Meeting erstellen



Microsoft Teams



Create Teams meetings for your course.

Get started on Teams by creating a meeting you can share with people in your course.

Create meeting link


Ihre Meeting-URL


TEAMS EINRICHTEN




MS Teams Meeting zu 'ONLINE CLASSROOM' hinzufügen

► Alles aufklappen

 **New meeting**

 Online classroom

 8. Okt. 2020

00:00 ▼

→

9. Juli 2021

01:00 ▼

274d 1h

Datum bis Schulschluss setzen!

Create

Cancel

TEAMS EINRICHTEN





Ankündigungen



Beurteilung



English_7d



ONLINE CLASSROOM



English_7d



Online Classroom



TOPICS

ONLINE KONFERENZ STARTEN



Englisch 7d_2020_21

Überblick / Europagymnasium Klagenfurt / Englisch / 7. Klasse / Englisch 7d_2020_21 / ONLINE CLASSROOM / English_7d

English_7d

Klicken Sie den Button für den Zugang

Zugang

◀ English_7d

Direkt zu:

Online Classroom ▶

ONLINE KONFERENZ STARTEN





Konferenz beitreten

meet.jit.si/79999-20200917211547-e... 

Bitte geben Sie hier Ihren Namen ein

Konferenz beitreten



Nicht mehr anzeigen



Nachname eingeben!

ONLINE KONFERENZ STARTEN





ONLINE KONFERENZ STARTEN





Sie sind alleine in der Sitzung

AUD

Uranitsch (me)

Mehr Leute einladen



Stummschaltung aktivieren/ deaktivieren
Kamera starten/ stoppen



ONLINE KONFERENZ TOOLS



www.eduvidual.at möchte den Inhalt Ihres Bildschirms teilen. Wählen Sie aus, was geteilt werden soll.

Gesamter Bildschirm

Anwendungsfenster

Chrome-Tab

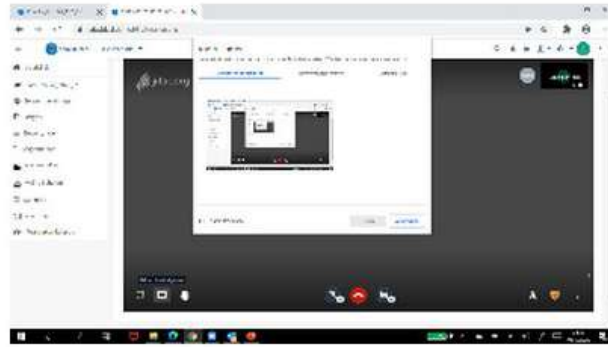


Bild anklicken

☐ Audio freigeben

Teilen

Abbrechen

Bildschirm teilen!

Bildschirm freigeben



|| www.eduvidual.at hat ein Fenster freigegeben.

Freigabe beenden

Ausblenden

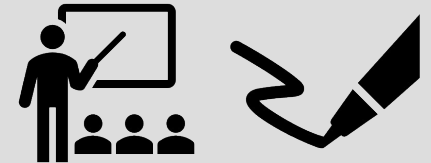
ONLINE KONFERENZ TOOLS

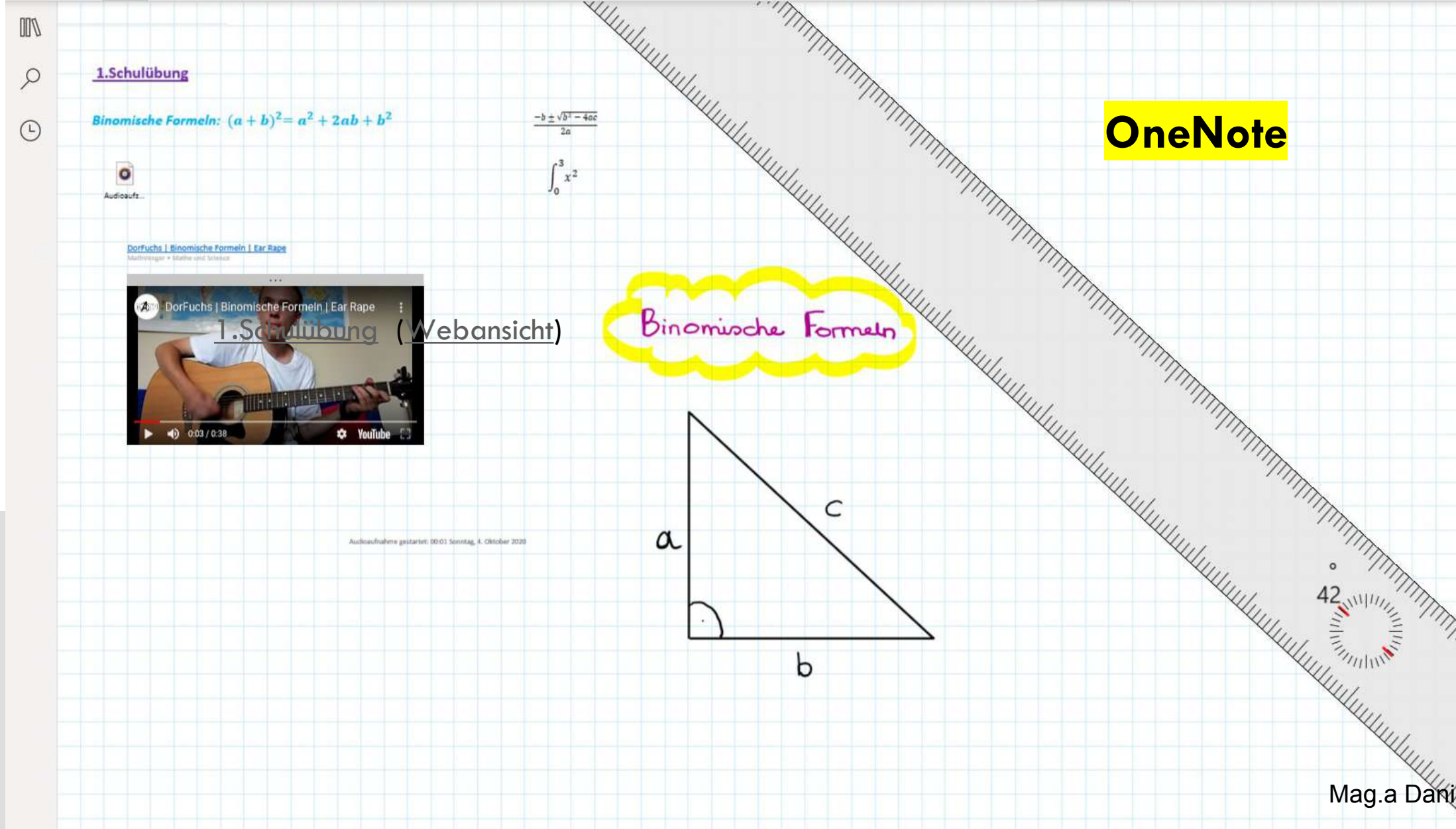


1.) Bildschirm teilen!

2.) Schreibprogramm öffnen!

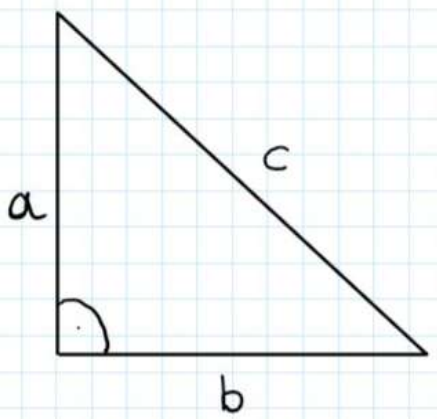
ONLINE TAFEL





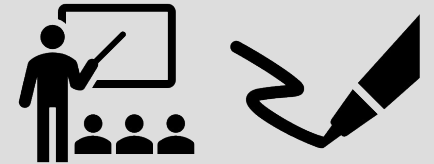
OneNote

Binomische Formeln



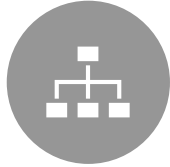
1.Schulübung (Webansicht)

ONLINE TAFEL





KURS ERSTELLEN



STRUKTUR SCHAFFEN
(LAYOUT)



ONLINE CLASSROOM
EINRICHTEN
(VIDEOKONFERENZ)



AUFGABEN ERSTELLEN



DOKUMENTE HOCHLADEN
(STUDIERENDENORDNER)



WISSEN TESTEN



BEWERTEN

ÜBERBLICK

Mit der Aktivität "**Aufgabe**" können unterschiedliche Aufgaben gestellt werden.

[Bearbeiten](#) ▼

- lade die HÜ hoch
- schreibe ein Kommentar
- lade ein Textdokument mit deinem Aufsatz hoch
- lade ein Bild deines Schulübungsheftes hoch etc.

  Aufgabe: Bildbeschreibung Indien 

[Bearbeiten](#) ▼ 

Wähle eines der folgenden Bilder aus und schreibe eine **Bildbeschreibung (150 Wörter)**. Nutze das Internet, um mehr Informationen über das Thema zu erfahren.

Verfasse deine Beschreibung in einer Textdatei!

  Aufgabe: pdf editieren und hochladen 

[Bearbeiten](#) ▼ 

  Datei hochladen 

[Bearbeiten](#) ▼


  Ordner erstellen 

[Bearbeiten](#) ▼



















 Aktivität oder Material anlegen

verwenden

AUFGABEN ERSTELLEN



Alle Aktivitäten Arbeitsmaterial Empfohlen

 Abstimmung ☆ ⓘ	 Activitymap ☆ ⓘ	 Anwesenheit ☆ ⓘ	 Aufgabe ☆ ⓘ	 Befragung ☆ ⓘ	 BigBlueButton ☆ ⓘ
 Buch ☆ ⓘ	 Chat ☆ ⓘ	 ConfMan ☆ ⓘ	 Datei ☆ ⓘ	 Datenbank ☆ ⓘ	 Dialog ☆ ⓘ
 E-Voting ☆ ⓘ	 EduTube Inhalt ☆ ⓘ	 Externes Tool ☆ ⓘ	 Feedback ☆ ⓘ	 Fortschrittsliste ☆ ⓘ	 Forum ☆ ⓘ

AUFGABEN ERSTELLEN



Allgemeines

Name der Aufgabe



Beschreibung

Bildbeschreibung



Wähle eines der folgenden Bilder aus und schreibe eine **Bildbeschreibung (150 Wörter)**. Nutze das Internet, um mehr Informationen über das Thema zu erfahren.

Verfasse deine Beschreibung in diesem Textfeld!

☒ Beschreibung im Kurs zeigen ?

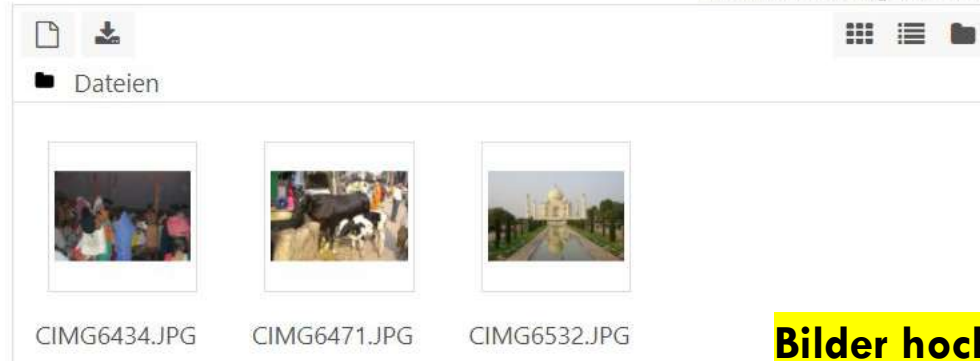
Name eingeben und
Aufgabe definieren

AUFGABEN ERSTELLEN



Zusätzliche Dateien ?

Maximale Dateigröße: 1GB



**Bilder hochladen und
Abgabeverfügbarkeit festlegen**

▼ Verfügbarkeit

Abgabebeginn ?	4 ▾	Oktober ▾	2020 ▾	00 ▾	00 ▾	<input checked="" type="checkbox"/> Aktivieren
Fälligkeitsdatum ?	11 ▾	Oktober ▾	2020 ▾	00 ▾	00 ▾	<input checked="" type="checkbox"/> Aktivieren
Letzte Abgabemöglichkeit ?	4 ▾	Oktober ▾	2020 ▾	17 ▾	20 ▾	<input type="checkbox"/> Aktivieren
An Bewertung erinnern ?	18 ▾	Oktober ▾	2020 ▾	00 ▾	00 ▾	<input checked="" type="checkbox"/> Aktivieren

☒ Beschreibung immer anzeigen ?

AUFGABEN ERSTELLEN



▼ Abgabetypen

Abgabetypen

- ☐ GeoGebra [?](#) ☒ Dateiabgabe [?](#) ☐ Abgabe von OneNote-Seiten [?](#)
☐ Texteingabe online [?](#)

GeoGebra-Vorlage zur
Nutzung durch
Teilnehmer/innen

Algebra 0

**Abgabeformat wählen –
Texteingabe ermöglicht ein
online Kommentar**

... oder eine ggb-Datei
verwenden

☐ Ziehen Sie eine GeoGebra-Datei in den GeoGebra-Applet-Bereich [?](#)

Anzahl hochladbarer
Dateien

20

Maximale Dateigröße

50MB

Akzeptierte
Dateitypen

Auswahl Keine Auswahl


Maximale Anzahl
hochgeladener
OneNote-Seiten

1

OneNote-Seitengröße

Max. Dateigröße Aktivität (20MB)

AUFGABEN ERSTELLEN



▼ Bewertung

Bewertung ⓘ

Typ Punkt ▾

Maximalpunkte

20

Bewertungsmethode ⓘ Einfache direkte Bewertung ▾

Bewertungskategorie ⓘ Nicht kategorisiert ▾

Bestehensgrenze ⓘ

Anonyme Bewertung ⓘ Nein ▾

Bewerteridentität für Teilnehmer/innen verbergen ⓘ Nein ▾



Bewertungsworkflow verwenden ⓘ Nein ▾

AUFGABEN ERSTELLEN



▼ Feedback-Typen

Feedback-Typen

☒ Feedback als Kommentar  ☒ Anmerkungen im PDF  ☐ Offline-Bewertungstabelle


 ☒ Feedbackdateien  ☐ Feedback-OneNotes 

Inline-Kommentar 

Nein 

**ermöglicht pdf Dateien
bei der Bewertung zu
kommentieren!**

AUFGABEN ERSTELLEN



Zwei der fünf nachstehenden Aussagen treffen in jedem Fall zu.
Kreuzen Sie die beiden zutreffenden Aussagen an!

Wenn a kleiner als null ist, dann ist auch b kleiner als null.	<input type="checkbox"/>
Die Vorzeichen von a und b können unterschiedlich sein.	<input type="checkbox"/>
Für jedes $n \in \mathbb{N}$ gilt: $(a - n) \cdot (b + n) = 1$.	<input checked="" type="checkbox"/>
Für jedes $n \in \mathbb{N} \setminus \{0\}$ gilt: $(a \cdot n) \cdot \left(\frac{b}{n}\right) = 1$.	<input type="checkbox"/>
Es gilt: $a \neq b$.	<input type="checkbox"/>



@ SchülerInnen:

1. pdf lokal abspeichern
2. pdf öffnen (Microsoft Edge)
3. über Taskleiste bearbeiten

KÖNNEN SCHÜLER PDF BEARBEITEN?

The screenshot shows the 'eduvidual Fortbildung' web application. At the top, there is a header with the title 'eduvidual Fortbildung' and a 'Bearbeiten ausschalten' button with a gear icon. Below the header is a breadcrumb trail: 'Überblick / Europagymnasium Klagenfurt / Englisch / 1. Klasse / eduvidual Fortbildung / AUFGABEN ERSTELLEN'. A navigation bar contains several tabs: 'Kurs-Administration', 'Nutzer/innen', 'Berichte', 'Badges', 'Fragensammlung', and 'Rolle wechseln'. The 'Rolle wechseln' tab is highlighted with a yellow arrow. Below this tab, a list of options is displayed: 'Einstellungen bearbeiten', 'Filter', 'Setup für Bewertungen', 'Lernziele', 'Sicherung', 'Wiederherstellen', 'Import', 'Zurücksetzen', 'Speicherorte', 'Als LTI-Tools bereitgestellt', 'Papierkorb', and 'Kurs löschen'. A yellow arrow points to the 'Rolle wechseln' tab, and a yellow box with the text 'Rolle wechseln- Lernende/r' is positioned next to it. In the top right corner, another yellow arrow points to the 'Bearbeiten ausschalten' button.

eduvidual Fortbildung

Überblick / Europagymnasium Klagenfurt / Englisch / 1. Klasse / eduvidual Fortbildung / AUFGABEN ERSTELLEN

Kurs-Administration Nutzer/innen Berichte Badges Fragensammlung **Rolle wechseln**

Kurs-Administration

- [Einstellungen bearbeiten](#)
- [Filter](#)
- [Setup für Bewertungen](#)
- [Lernziele](#)
- [Sicherung](#)
- [Wiederherstellen](#)
- [Import](#)
- [Zurücksetzen](#)
- [Speicherorte](#)
- [Als LTI-Tools bereitgestellt](#)
- [Papierkorb](#)
- [Kurs löschen](#)



Rolle wechseln- Lernende/r

Bearbeiten ausschalten

ALLES RICHTIG GEMACHT?

Wähle eines der folgenden Bilder aus und schreibe eine **Bildbeschreibung (150 Wörter)**. Nutze das Internet, um mehr Informationen über das Thema zu erfahren.

Verfasse deine Beschreibung in einer Textdatei!

 CIMG6434.JPG	4. Oktober 2020, 17:39
 CIMG6471.JPG	4. Oktober 2020, 17:39
 CIMG6532.JPG	4. Oktober 2020, 17:39

Abgabestatus

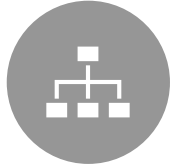
Abgabestatus	Kein Versuch
Bewertungsstatus	Nicht bewertet
Fälligkeitsdatum	Sonntag, 11. Oktober 2020, 00:00
Verbleibende Zeit	6 Tage 6 Stunden
Zuletzt geändert	-
Abgabekommentare	► Kommentare (0)

Abgabe hinzufügen

ALLES RICHTIG GEMACHT?



KURS ERSTELLEN



STRUKTUR SCHAFFEN
(LAYOUT)



ONLINE CLASSROOM
EINRICHTEN
(VIDEOKONFERENZ)



AUFGABEN ERSTELLEN



DOKUMENTE HOCHLADEN
(STUDIERENDENORDNER)



WISSEN TESTEN

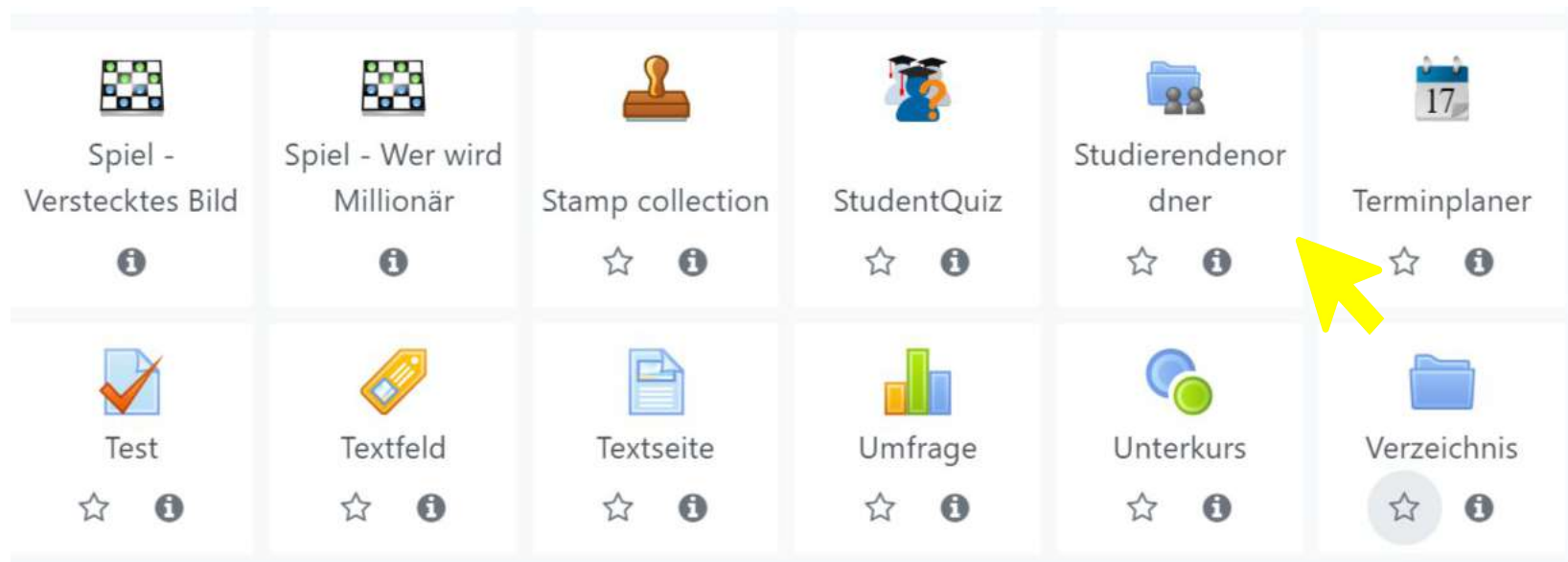


BEWERTEN

ÜBERBLICK

Aufgabe	Abgabeordner (Studierendenordner)
+ Korrektur in hochgeladener Datei oder Textfeld	+ alle Dateien mit einem Klick downloadbar (als Zip Datei)
+ sofortige Bewertung	+ Dateien für alles S+S sichtbar, wenn gewünscht
+ für andere S+S unsichtbar	- Dateien müssen abgespeichert, bewertet und neu hochgeladen werden

AUFGABE VS. ABGABEORDNER?



ABGABEN EINFORDERN



Studierendenordner zu 'DOKUMENTE HOCHLADEN' hinzufügen?

► [Alles aufklappen](#)

▼ Allgemeines

Name des
Studierendenordners



Abgabeordner

**Name und Aufgabe
festlegen**

Beschreibung

↴

A ▾

B

I

☰

☰

🔗

🔄

👤

📄

🖼️

📎

📋

🎤

🎥

H-P

Schreibe einen Aufsatz (**200 Wörter**) zum Thema "*Wie finde ich den richtigen Job*"
(Buch S.18/3).

Hinweise: Aufsatz (S.198-199)

☒ Beschreibung im Kurs zeigen ?

ABGABEN EINFORDERN



▼ Studierendenordner

Modus   ☒ Teilnehmer/innen dürfen Dateien hochladen ☐ Dateien aus Aufgabe importieren

Anzahl hochladbarer
Dateien

Maximale Dateigröße

Akzeptierte
Dateitypen  Dokumente .doc .docx .epub .gdoc .odt .ott .oth .pdf .rtf

sofortige Freigabe 

evt. Dateityp auswählen

für alle sichtbar!!!

▼ Zeitraum für Uploadmöglichkeit/Einverständniserklärung

Zeitraum festlegen

von   ☒ Aktivieren


bis  ☒ Aktivieren

ABGABEN EINFORDERN





KURS ERSTELLEN



STRUKTUR SCHAFFEN
(LAYOUT)



ONLINE CLASSROOM
EINRICHTEN
(VIDEOKONFERENZ)



AUFGABEN ERSTELLEN



DOKUMENTE HOCHLADEN
(STUDIERENDENORDNER)

























WISSEN TESTEN



BEWERTEN

ÜBERBLICK



 Test  	 Textfeld  	 Textseite  	 Umfrage  	 Unterkurs  	 Verzeichnis  
 Virtual programming...	 Wiki	 Zertifikat	 eduSign		

WISSEN TESTEN



▼ Allgemeines

Name



Testmöglichkeiten

Beschreibung



Name und Zeit wählen

☐ Beschreibung im Kurs zeigen ?



▼ Zeit

Testöffnung



8



Oktober



2020



14



00



☒ Aktivieren

Testschließung

4



Oktober



2020



18



24



☐ Aktivieren

Zeitbegrenzung



5

Minuten



☒ Aktivieren

Wenn die Zeit
abgelaufen ist



Der Testversuch wird automatisch abgegeben.

▼ Bewertung

Bewertungskategorie



Nicht kategorisiert

Bestehensgrenze



Erlaubte Versuche

1

▶ Fragenanordnung

▼ Frageverhalten

Antworten innerhalb
der Fragen mischen



Ja

Frageverhalten



Spätere Auswertung

Mehr anzeigen

WISSEN TESTEN



eduvidual Fortbildung 2020

Überblick / Europagymnasium Klagenfurt / Englisch / 1. Klasse / eduvidual Fortbildung 2020 / WISSEN TESTEN

ALLGEMEINES

ONLINE CLASSROOM

AUFGABEN ERSTELLEN

DOKUMENTE HOCHLADEN

WISSEN TESTEN

BEWERTEN



Testmöglichkeiten



Bearbeiten

Bearbeiten



+ Aktivität oder Material anlegen

◀ DOKUMENTE HOCHLADEN

Test durch Klicken öffnen

BEWERTEN ▶

Werkzeuge zur Bearbeitung der Tabs ▶

TEST BEARBEITEN

Testmöglichkeiten



Erlaubte Versuche: 1

Der Test ist nicht verfügbar bis Donnerstag, 8. Oktober 2020, 14:00

Zeitbegrenzung: 5 Minuten

Es wurden noch keine Fragen eingetragen.



Testinhalt bearbeiten

Zurück zum Kurs



TEST BEARBEITEN

Test bearbeiten: Testmöglichkeiten?

Fragen: 0 | Test geschlossen (Beginn 8.10.2020 14:00)

Beste Bewertung 10,00

Speichern

Mehrere Elemente auswählen

Summe der Bewertungen: 0,00



☐ Fragen mischen ?













Hinzufügen ▾

- + Frage hinzufügen...
- + aus der Fragensammlung
- + Zufallsfrage hinzufügen...



TEST BEARBEITEN

FRAGEN

- ☐  Multiple-Choice
- ☐  Wahr/Falsch
- ☐  Zuordnung
- ☐  Kurzantwort
- ☐  Numerisch
- ☐  Freitext
- ☐  Algebra
- ☐  Alles-oder-nichts
Multiple Choice
- ☐  Anordnung
- ☐  Berechnet
- ☐  Berechnete
Multiple-Choice
- ☐  CodeRunner

Wählen Sie einen Fragetyp, um seine Beschreibung zu sehen.

Kategorie

Standard für basement_course_template_empty (11) ▾

Frage
titel

Frage 1

Frage
text

Wie nennt man den Abgabeordner auf eduvirtual?

Frage
titel und Frage
eingegeben ->
Punkte festlegen!

Erreichbare
Punkte

1

eduvidual Fortbildung 2020

Überblick / Europagymnasium Klagenfurt / Englisch / 1. Klasse / eduvidual Fortbildung 2020 / WISSEN TESTEN

ALLGEMEINES

ONLINE CLASSROOM

AUFGABEN ERSTELLEN

DOKUMENTE HOCHLADEN

WISSEN TESTEN

BEWERTEN



Testmöglichkeiten



Test anklicken!

TEST DURCHFÜHREN

Sie können diesen Test in der Vorschau ansehen. Wäre dies ein realer Versuch, würde dies abgeblockt, weil:

Dieser Test steht zur Zeit nicht zur Verfügung.

Frage **1**

Bisher nicht
beantwortet

Erreichbare
Punkte: 1,00

🚩 Frage
markieren

⚙ Frage
bearbeiten

Wie nennt man den Abgabeordner auf eduvidual?

Antwort:

Test-Navigation

1 2 3



Navigation

Versuch beenden...

Verbleibende Zeit **0:02:57**

Neue Vorschau beginnen

TEST DURCHFÜHREN

Frage **3**

Bisher nicht
beantwortet

Erreichbare
Punkte: 1,00

🚩 Frage
markieren

⚙️ Frage
bearbeiten

eduvidual bietet keine Bewertungsmöglichkeit

Eine auswählen:

☐ Wahr

☐ Falsch

Versuch beenden...

TEST DURCHFÜHREN

Testmöglichkeiten

Zusammenfassung der Versuche

Frage	Status
1	Antwort gespeichert
2	Antwort gespeichert
3	Antwort gespeichert

[Zurück zum Versuch](#)

Verbleibende Zeit **0:00:19**

Dieser Versuch muss abgegeben werden vor Sonntag, 4. Oktober 2020, 19:00.

[Abgabe](#)

[◀ Abgabeordner Aufsatz](#)

Direkt zu:



Begonnen am	Sonntag, 4. Oktober 2020, 18:55
Status	Beendet
Beendet am	Sonntag, 4. Oktober 2020, 19:00
Verbrauchte Zeit	4 Minuten 43 Sekunden
Punkte	1,00/3,00
Bewertung	3,33 von 10,00 (33%) Auswertung

Frage **1**

Vollständig

Erreichte Punkte
0,00 von 1,00

🚩 Frage
markieren

⚙️ Frage
bearbeiten

Wie nennt man den Abgabeordner auf eduvidual?

Antwort: Studienordner

Test-Navigation



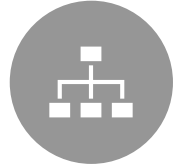
Überprüfung beenden

Neue Vorschau beginnen

TEST DURCHFÜHREN



KURS ERSTELLEN



STRUKTUR SCHAFFEN
(LAYOUT)



ONLINE CLASSROOM
EINRICHTEN
(VIDEOKONFERENZ)



AUFGABEN ERSTELLEN



DOKUMENTE HOCHLADEN
(STUDIERENDENORDNER)



WISSEN TESTEN



BEWERTEN

ÜBERBLICK

ALLGEMEINES

ONLINE CLASSROOM

AUFGABEN ERSTELLEN


DOKUMENTE HOCHLADEN

WISSEN TESTEN

BEWERTEN



Aufgabe: Bildbeschreibung Indien



Aufgabe zum Öffnen anklicken

Wähle eines der folgenden Bilder aus und schreibe eine **Bildbeschreibung (150 Wörter)**. Nutze das Internet, um mehr Informationen über das Thema zu erfahren.

Verfasse deine Beschreibung in einer Textdatei!



Datei hochladen



Ordner erstellen

◀ ONLINE CLASSROOM

DOKUMENTE HOCHLADEN ▶

BEWERTEN



Bewertungsüberblick

Für Teilnehmer/innen verborgen	Nein
Teilnehmer/innen	0
Abgegeben	0
Bewertung erwartet	0
Fälligkeitsdatum	Sonntag, 11. Oktober 2020, 00:00
Verbleibende Zeit	6 Tage 6 Stunden

[Alle Abgaben anzeigen](#) [Bewertung](#)

Bewertung anklicken und
Kommentar/ Punkte eingeben!

BEWERTEN




 Überblick

 eduvidual Fortbildung 2020

 Teilnehmer/innen

 Badges

 Bewertungen

 ALLGEMEINES

 Kurs erstellen

 Meine Schulen

 Kalender

 eduTube

 Ressourcenkatalog



ALLGEMEINES

ONLINE CLASSROOM

AUFGABEN ERSTELLEN

DOKUMENTE HOCHLADEN

WISSEN TESTEN

BEWERTEN



Testmöglichkeiten

◀ DOKUMENTE HOCHLADEN

BEWERTEN ▶

BEWERTEN



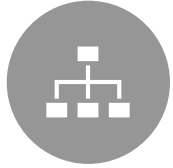
	Englisch 7d_2020_21		
-Adresse	 Kurs gesamt	 [Löschen in Bearbeitung] ...	 Vocab quiz- character traits
r.Viktoria@europagymnasium.at	60,00	-	6,00 
eau.Charlene@europagymnasium.at	80,00	-	8,00 
i.Lucas@europagymnasium.at	60,00	-	6,00 
er.Mona@europagymnasium.at	80,00	-	8,00 
tefanie@europagymnasium.at	70,00	-	7,00 
inger.Stella@europagymnasium.at	10,00	-	1,00 
Alice@europagymnasium.at	70,00	-	7,00 
va.Emilia@europagymnasium.at	50,00	-	5,00 

BEWERTEN





KURS ERSTELLEN



STRUKTUR SCHAFFEN
(LAYOUT)



ONLINE-KLASSENZIMMER
EINRICHTEN
(VIDEO-KONFERENZ)



AUFGABEN ERSTELLEN



DOKUMENTE HOCHLADEN
(STUDIERENDENORDNER)



WISSEN TESTEN



BEWERTEN



FRAGEN